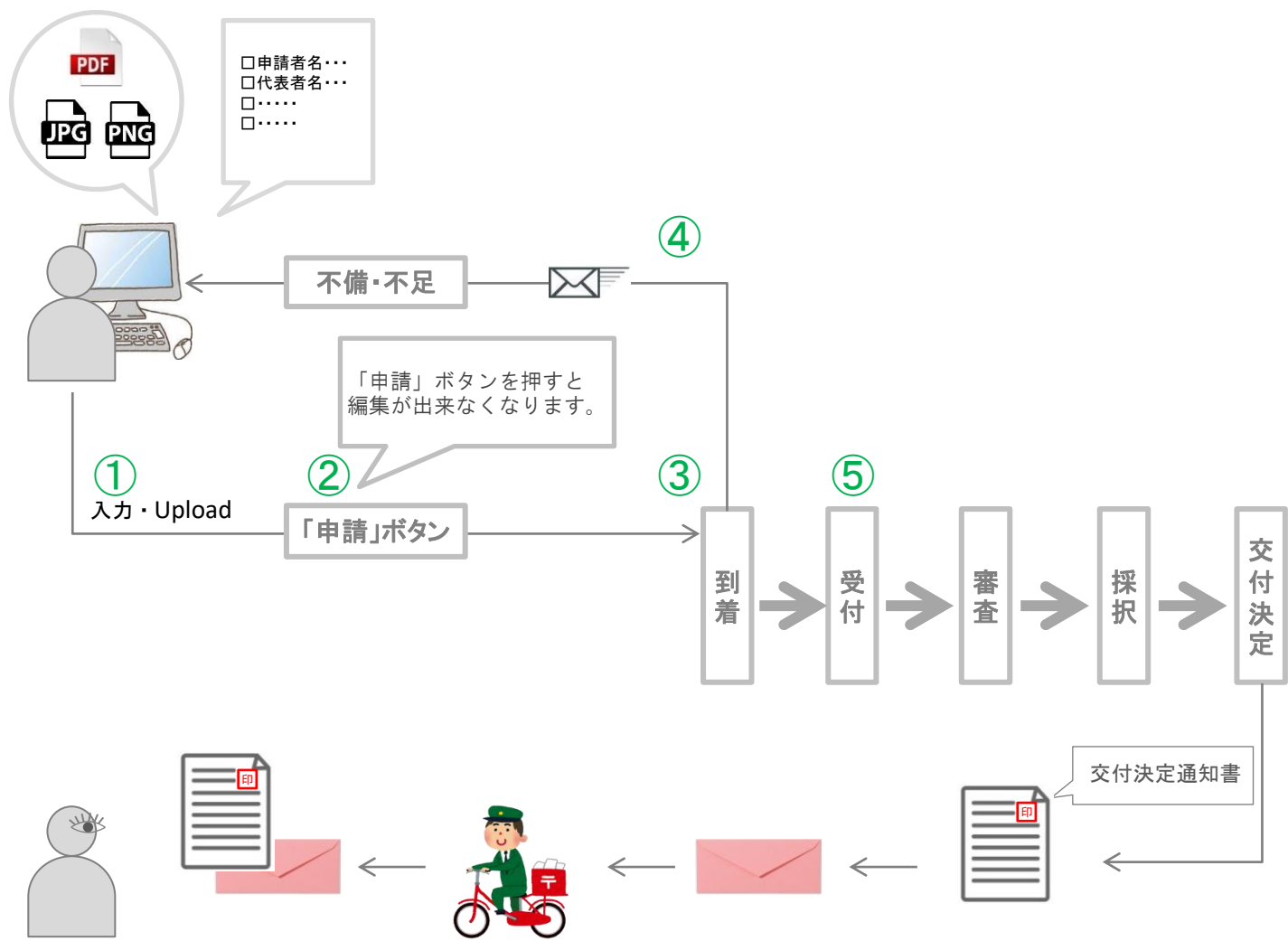


令和3年度クリーンエネルギー自動車導入促進補助金
(車両・充電インフラ等導入事業)

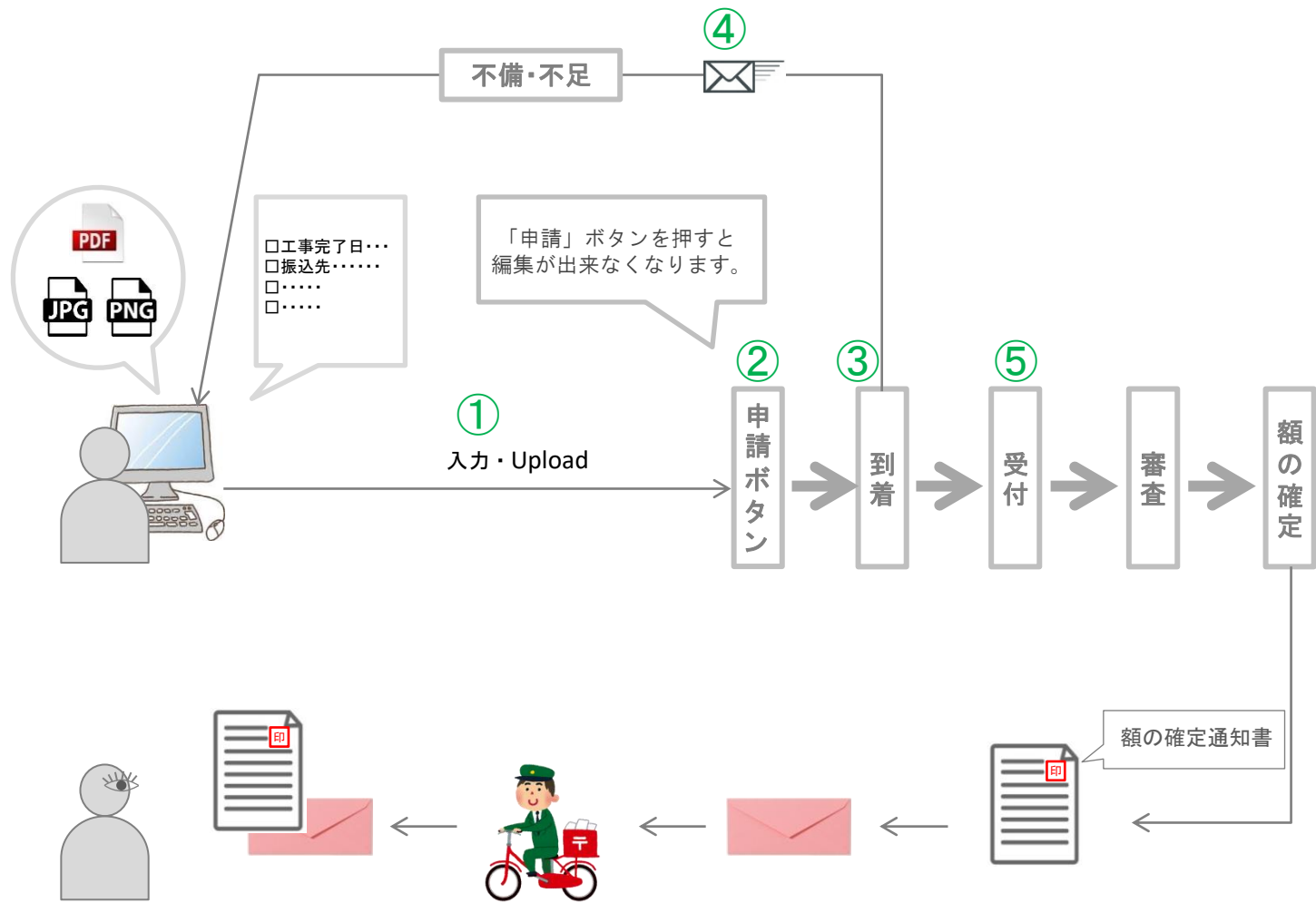
充電インフラ補助事業
オンライン申請システムの概要説明

一般社団法人 次世代自動車振興センター

【公募兼交付申請】



【実績報告】



令和3年度クリーンエネルギー自動車導入促進補助金
(車両・充電インフラ等導入事業)

充電インフラ補助事業
オンライン申請システムの操作手順

一般社団法人 次世代自動車振興センター

センターホームページからオンライン申請システム画面

CEV・EV・PHV用充電設備、水素ステーション、サボカーの補助金交付、一般社団法人次世代自動車振興センター

ENGLISH 当センターについて
電動車活用社会推進協議会

NeV 一般社団法人 次世代自動車振興センター
次世代自動車振興センターは環境・エネルギー付加に優れた自動車の普及を促進しています

補助金情報 次世代自動車について知る イベント・広報 全国の補助事業

「令和2年度第3次補正」または「令和3年度」
CEV補助金 の申請をご検討の方は
こちらをご覧ください >>>>

NEWS 新着情報

2021/06/16	お知らせ	<重要> 令和3年度CEV補助金 V2H充電設備および充電インフラ導入事業にお…	過去のお知らせ
2021/06/09	お知らせ	<重要> サボカー補助金の対象車種が追加されました	イベント情報
2021/06/08	お知らせ	<重要> サボカー補助金 補助金額額及び申請受付終了見込みのお知らせ	過去のリリース

補助金申請をご希望の方へ (該当補助金のボタンをクリックしてください)

 サボカー補助金 安全運転サポート車及び 後付け装置購入に関する補助金 ▽	 CEV補助金 車両購入に関する 補助金情報 ▽	 充電インフラ (CEV補助金) 充電設備 導入に関する 補助金情報 ▽	 水素供給設備 補助金 水素供給設備設置に 関する補助金情報 ▽
--	---	---	--

センターホームページからオンライン申請システム画面

CEV、EV・PHV用充電設備、水素ステーション、サボカーの補助金交付、一般社団法人次世代自動車振興センター

ENGLISH 当センターについて
電動車活用社会推進協議会

NeV 一般社団法人
次世代自動車振興センター
次世代自動車振興センターは充電・エネルギー性能に優れた自動車の普及を促進しています

補助金情報 次世代自動車について知る イベント・広報 全国の補助事業

充電インフラ(CEV補助金)

令和3年度の充電インフラ補助は、CEV補助事業の一部として実施します

充電インフラについてご紹介 >



R3年度事業

申請の手引き >

b 申請書作成

オンライン申請操作ガイド >

オンライン申請ログイン >

見積書、図面等必要書類の記入例 >

a 申請前に確認すること

申請要件 >

申請の前提条件 >

申請の流れ >

補助対象充電設備一覧 >

事業別、工事内容別の補助金交付額の目安 >

事業毎の設置工事に係る補助金交付上限額 >

事業別充電設備と設置率の目安 >

c 採択のポイント・採択結果 >>click

e お問い合わせ等 >>click

d 充電設備の承認申請はこちら >>click

申請全般に係るQ&A >

I.申請者アカウントの取得

II.申請書の新規作成

III.申請の基本情報を選択

IV.申請書の作成

V.全て登録済にし、「申請」ボタンを押す

VI.受付

I .申請者アカウントの取得

2 / 13

オンライン申請システムを利用するには、申請者アカウントの作成が必要です。
本システムにアクセスし、以下のログイン画面で

- ①「こちら」をクリックし、アカウント取得についての注意事項を確認
- ②「アカウント登録」をクリックし、アカウントの作成に進む
(「登録」をクリックすると、メールが配信されます。)

NeV 一般社団法人 次世代自動車振興センター powered by FastAPP ver1.7.0.8
次世代自動車振興センター オンライン申請システム

ユーザID、パスワードを入力してください。

ユーザID :

パスワード : [パスワードをお忘れの方はこちら](#)

アカウントをお持ちではない申請者


← 2

なお、手続代行者および工事施工会社が申請者アカウントを取得することはお認めしていません。
アカウントの取得については、[こちら](#) ← 1

※次世代自動車振興センターの個人情報保護方針についてはセンターHPに記載されております。

アカウント作成後、ログイン画面から

③登録したID および パスワードを入力後、「ログイン」をクリック

 一般社団法人
次世代自動車振興センター powered by FastAPP ver1.7.0.8
次世代自動車振興センター オンライン申請システム

ユーザID、パスワードを入力してください。

ユーザID :

パスワード :

[パスワードをお忘れの方はこちら](#)

ログイン

← 3

アカウントをお持ちではない申請者

アカウント登録

なお、手続代行者および工事施工会社が申請者アカウントを取得することはお認めしていません。
アカウントの取得については、[こちら](#)

※次世代自動車振興センターの個人情報保護方針についてはセンターHPに記載されております。

Ⅱ.申請書の新規作成

4 / 13

ポータル画面が表示されます。
申請書の作成や進捗確認、センターとのやり取り、実績報告などは、この画面を起点に行います。

④「申請書の新規作成」ボタンをクリック

 一般社団法人
次世代自動車振興センター powered by FastAPP ver1.7.0.8

次世代 順次 ログアウト

メニュー表示切替 トップへ戻る 操作ガイド充電 操作ガイドV2H

【充電】CEV補助金（充電インフラ）ーポータル<R3年度事業>

申請書の新規作成

申請担当者一覧

+ ← こちらをクリックすると申請書を検索することができます

申請書一覧

検索結果: 0件

管理NO	状態	設置場所住所	設置場所名称	事業	申請者区分	確認	交付申請	実施状況	計画変更	実績報告	取止取下	申請削除
------	----	--------	--------	----	-------	----	------	------	------	------	------	------

初回ログイン時は、何も表示されていません。

設置場所情報画面が表示されます。

⑤設置場所の情報を入力後、「確定」ボタンをクリック

 一般社団法人
次世代自動車振興センター powered by FastAPP ver1.7.0.8

次世代 順次  ログアウト

メニュー表示切替 トップへ戻る 操作ガイド充電 操作ガイドV2H

【充電】 申請書の新規作成

充電設備設置工事に関する事項（設置場所）

郵便番号*	<input type="text" value="1030027"/>	<p>ハイフンなし半角数字 例) 1112222</p> <p>都道府県・市区町村</p> <p>丁目・番地・号・ビル名</p> <p>全角 例) ○○○商事 □□店 + 場所が特定できる名称を記入して下さい。</p> <p>設置場所住所の緯度を10進法 (xx.xxxxxx) で入力して下さい。</p> <p>設置場所住所の経度を10進法 (xxx.xxxxxx) で入力して下さい。</p>
設置場所住所 1 *	<input type="text" value="東京都中央区日本橋"/>	
設置場所住所 2 *	<input type="text" value="〇丁目〇番〇号"/>	
設置場所名称*	<input type="text" value="日本橋ショッピングモール"/>	
緯度*	<input type="text" value="35.682321"/>	
経度*	<input type="text" value="139.776815"/>	

5

戻る 確定

Ⅲ.申請の基本情報を選択

自動で、ポータル画面が表示されます。

- ⑥管理番号が採番され、申請書一覧に登録した申請が表示
- ⑦アクティブになった「基本情報」をクリック

 一般社団法人
次世代自動車振興センター powered by FastAPP ver1.7.0.8

次世代 順次  ログアウト

メニュー表示切替 トップへ戻る 操作ガイド充電 操作ガイドV2H

管理NO「090093」で新規申請書を作成しました。引き続き、基本情報を入力してください。

【充電】CEV補助金（充電インフラ）ーポータル<R3年度事業>

申請書の新規作成

申請担当者一覧

← こちらをクリックすると申請書を検索することができます

申請書一覧

検索結果：1件

<<最初 前へ 1 次へ 最後>>

管理NO △	状態 △	設置場所住所 △	設置場所名 称 △	事業	申請者区分 △	確認	交付申請	実施状況	計画変更	実績報告	取止取下	申請削除
090093	公募交付: 作成中	東京都中央区日本 橋〇丁目〇番〇号	日本橋ショ ッピングモ ール			基本情報	交付申請	実施状況	計画変更	実績報告	取止取下	申請削除

Ⅲ.申請の基本情報を選択

申請に該当する内容を
選択後



⑨「確定」をクリック



ポータル画面に遷移します。

NeV

一般社団法人
次世代自動車振興センター powered by FastAPP ver1.7.0.8

次世代 順次 ログアウト

メニュー表示切替 トップへ戻る 操作ガイド充電 操作ガイドV2H

【充電】基本情報入力画面

管理NO090093

設置場所名称日本橋ショッピングモール

【事業】

設置場所区分*

(目的地充電) 商業・宿泊施設等

設置場所区分ー詳細

▼

施設の状況

▼

【申請者区分】

申請者区分*

☐ 地方公共団体

☒ 法人（マンション管理組合法人を含む）

☐ リース会社

☐ 法人格をもたないマンション管理組合

☐ 個人

支庁・支社等からの申請

☒ 本庁・本社からの申請である

☐ 支庁・支社等からの申請である

履歴事項全部証明書等への記載

☐ 履歴事項全部証明書等に支庁・支社等の記載がある

☐ 履歴事項全部証明書等に支庁・支社等の記載がない

【リース使用・貸借者】

リース使用・貸借者区分

☐ 地方公共団体

☐ 法人（マンション管理組合法人を含む）

☐ 法人格をもたないマンション管理組合

☐ 個人

【共同申請者区分】

共同申請者の有無*

☐ 有

☒ 無

戻る

確定



ポータル画面

- ⑩上部に「基本情報が確定しました。」と表示
- ⑪アクティブになった「交付申請」をクリック

NeV

一般社団法人
次世代自動車振興センター

powered by FastAPP ver1.7.0.8

次世代 順次

ログアウト

メニュー表示切替

トップへ戻る

操作ガイド充電

操作ガイドV2H

基本情報が確定しました。

【充電】CEV補助金（充電インフラ）－ポータル<R3年度事業>

申請書の新規作成

申請担当者一覧

← こちらをクリックすると申請書を検索することができます

申請書一覧

検索結果：1件

<<最初 <前へ 1 次へ> 最後>>

管理NO	状態	設置場所住所	設置場所名称	事業	申請者区分	確認	交付申請	実施状況	計画変更	実績報告	取止取下	申請削除
090093	公募交付:作成中	東京都中央区日本橋〇丁目〇番〇号	日本橋ショッピングモール	(目的地充電)商業・宿泊施設等	法人(マンション管理組合法人を含む)	基本情報	交付申請	実施状況	計画変更	実績報告	取止取下	申請削除

IV.申請書の作成

書類一覧画面となり
各申請に応じた書類が表示されています。

⑫各項目ごとに
「作成」もしくは「アップロード」をクリックし
入力およびアップロードを行う必要があります。

※上から順番に操作してください。

⑬申請者情報の「作成」をクリック

NeV

一般社団法人
次世代自動車振興センター

powered by FastAPP ver1.7.0.8

次世代 順次

ログアウト

メニュー表示切替 トップへ戻る 操作ガイド充電 操作ガイドV2H

【充電】公募兼交付申請一覧

管理NO090093申請者名事業区分（目的地充電）商業・宿泊施設等

申請者区分法人（マンション管理組合
法人を含む）設置場所名称日本橋ショッピングモール

充電設備補助金申請額0
設置工事補助金申請額0
充電設備設置に係る補助金申請額（合計）0

※なお、資本関係のある会社から調達を受ける場合、補助金申請額より利益相当額を排除します。

申請額確認

連絡事項

書類一覧

上から順に入力、確定して下さい。

検索結果：19件

<<最初 <前へ 1 次へ> 最後>>

書類NO	書類名称	補足説明	状態	編集	帳票	受付結果
7300	申請に関する誓約			作成		
0100	申請者情報			作成	確認	
0200	申請者：役員名簿			作成	確認	
1500	設置場所情報			作成	確認	
1600	土地の権利情報			作成	確認	
6600	予定日	工事開始から完了までの予定を立てて入力		作成	確認	

5600	施工前要部写真			アップロード		
5800	設置場所見取図			アップロード		
6000	平面図			アップロード		
6200	配線ルート図			アップロード		
6400	電気系統図			アップロード		

申請ボタンは全ての書類が登録済となったタイミングで押すことが可能になります。
申請が完了しましたら、再度ボタンを押すことはできません。

戻る

申請

IV. 申請書の作成

必要な入力項目およびアップロードが必要な書類が表示されます。

- ⑭ 情報を入力する
- ⑮ アップロードする
- ⑯ 確定を押す
- ⑰ 上部に「確定しました。」と表示
- ⑱ 「戻る」をクリック

17

14

15

18

16

NeV 一般社団法人 次世代自動車推進センター powered by FastAPP ver1.7.0.8

次世代 離次 ログアウト

メニュー表示切替 トップへ戻る 操作ガイド充電 操作ガイドV2H

確定しました。
【充電】申請者情報

管理NO	090093
設置場所名称	日本橋ショッピングモール

申請者情報複製

コピー元管理NO

申請者に関する事項

郵便番号*	<input type="text"/>	ハイフンなし半角数字 例) 1112222
住所1*	<input type="text"/>	都道府県・市区町村
住所2*	<input type="text"/>	丁目・番地・号・ビル名
氏名又は名称*	<input type="text"/>	全角
氏名又は名称(フリガナ)*	<input type="text"/>	提出する本人確認書類に記載された申請者名(法人および法人格をもたないマンション管理組合の場合は名称)を入力して下さい。
法人番号	<input type="text"/>	半角3桁
代表者役職	<input type="text"/>	半角数字で「1桁-4桁-4桁-4桁」で入力して下さい。
代表者名	<input type="text"/>	全角
代表者名(フリガナ)	<input type="text"/>	提出する本人確認書類に記載された役職を入力して下さい。
連絡先 TEL*	<input type="text"/>	全角
連絡先 FAX*	<input type="text"/>	提出する本人確認書類に記載された代表者名を入力して下さい。
連絡先 所属	<input type="text"/>	半角3桁
連絡先 担当者名	<input type="text"/>	ハイフンあり半角数字 例) 03-1111-2222
連絡先 担当者名(フリガナ)	<input type="text"/>	日中連絡できるTEL番号を入力して下さい。
連絡先 メールアドレス*	<input type="text"/>	ハイフンあり半角数字 例) 03-1111-2222
		全角
		半角3桁
		半角英数字で入力して下さい。 例) xxxxxx@xxxxxxxx

アップロード書類

本人確認書類

法人番号を証する書類

FastAPP

次世代 離次 ログアウト

ファイルアップロード画面

アップロードするファイル名には半角、全角スペースを入れないで下さい。

アップロードファイル

ファイルID

ファイル選択 選択されていません

説明

FastAPP ver1.7.0.8

書類一覧画面に戻ります。

- ⑰状態が「登録済」となっています。
- ⑱表示されている全ての書類を
同様に作成もしくは、アップロードをします。

NeV

一般社団法人
次世代自動車振興センター

powered by FastAPP ver1.7.0.8

次世代 順次

ログアウト

メニュー表示切替 トップへ戻る 操作ガイド充電 操作ガイドV2H

【充電】公募兼交付申請一覧

管理NO090093申請者名事業区分（目的地充電）商業・宿泊施設等

申請者区分法人（マンション管理組合
法人を含む）設置場所名称日本橋ショッピングモール

充電設備補助金申請額0
設置工事補助金申請額0
充電設備設置に係る補助金申請額（合計）0

※なお、資本関係のある会社から調達を受ける場合、補助金申請額より利益相当額を排除します。

申請額確認

連絡事項

書類一覧

上から順に入力、確定して下さい。

検索結果：19件

<<最初 <前へ 1 次へ> 最後>>

書類NO	書類名称	補足説明	状態	編集	帳票	受付結果
7300	申請に関する誓約			作成		
0100	申請者情報		登録済	作成	確認	
0200	申請者：役員名簿			作成	確認	
1500	設置場所情報			作成	確認	
1600	土地の権利情報			作成	確認	
6600	予定日	工事開始から完了までの予定を立てて入力		作成	確認	

5600 施工前要部写真

5800 設置場所見取図

6000 平面図

6200 配線ルート図

6400 電気系統図

アップロード

アップロード

アップロード

アップロード

アップロード

申請ボタンは全ての書類が登録済となったタイミングで押すことが可能になります。
申請が完了しましたら、再度ボタンを押すことはできません。

戻る

申請

V.全て登録済にし、「申請」ボタンを押す

13 / 13

書類一覧画面

②①表示された書類の状態を
全て「登録済」にする。

②②アクティブになった「申請」をクリック

※ 「申請」を押したら、
データおよびアップロードの修正は
一切、行えません！！

VI.センター到着と受付

センターは、申請されたデータ等の確認を行い、
不備不足等のない申請に対して、受付を行います。

NeV 一般社団法人 次世代自動車推進センター powered by FastAPP ver1.7.0.8 次世代 順次 ログアウト

メニュー表示切替 トップへ戻る 操作ガイド充電 操作ガイドV2H

【充電】公募兼交付申請一覧

管理NO 090093 申請者名 NEV工事 青森62 事業区分 (目的地充電) 商業・宿泊施設等

申請者区分 法人(マンション管理組合法人を含む) 設置場所名称 日本橋ショッピングモール

充電設備補助金申請額 200,000
設置工事補助金申請額 0
充電設備設置に係る補助金申請額(合計) 200,000

※なお、資本関係のある会社から調達を受ける場合、補助金申請額より利益相当額を排除します。

申請額確認

連絡事項

書類一覧

上から順に入力、確定して下さい

検索結果: 19件

<< 最初 < 前へ 1 次へ > 最後 >>

書類NO	書類名称	補足説明	状態	編集	帳票	受付結果
7300	申請に関する誓約		登録済	作成		
0100	申請者情報		登録済	作成	確認	
0200	申請者:役員名簿		登録済	作成	確認	
1500	設置場所情報		登録済	作成	確認	
1600	土地の権利情報		登録済	作成	確認	
6600	予定日	工事開始から完了までの予定を立てて入力	登録済	作成	確認	
5600	施工前写真		登録済	アップロード		
5800	設置場所見取図		登録済	アップロード		
6000	平面図		登録済	アップロード		
6200	配線ルート図		登録済	アップロード		
6400	電気系統図		登録済	アップロード		

申請ボタンは全ての書類が登録済となったタイミングで押すことが可能になります。
申請が完了しましたら、再度ボタンを押すことはできません。

戻る 申請

VII.ポータル画面の説明

VIII.書類一覧画面の説明

IX.過去事業からの変更点／注意点

VIII.ポータル画面の説明

- ① オンライン申請システムの操作ガイドのページが表示されます
- ② アカウント管理などを行うメニューが表示されます
- ③ 申請ごとに、手続代行者または工事施工会社の担当者を設定する画面が表示されます
- ④ 申請の状態が表示されます
- ⑤ 申請の進捗に応じ、ボタンがアクティブになります

NeV 一般社団法人 次世代自動車振興センター powered by FastAPP ver1.7.0.8

次世代 順次 ログアウト

メニュー表示切替 トップへ戻る 操作ガイド充電 操作ガイドV2H

【充電】CEV補助金（充電インフラ）一ポータル<R3年度事業>

申請書の新規作成

申請担当者一覧

こちらをクリックすると申請書を検索することができます

申請書一覧

検索結果：1件

<<最初 <前へ 1 次へ> 最後>>

管理NO	状態	設置場所住所	設置場所名称	事業	申請者区分	確認	交付申請	実施状況	計画変更	実績報告	取止取下	申請削除
090093	公募交付:作成済	東京都中央区日本橋〇丁目〇番〇号	日本橋ショッピングモール	(目的地充電) 商業・宿泊施設等	法人(マンション管理組合法人を含む)	基本情報	交付申請	実施状況	計画変更	実績報告	取止取下	申請削除

- F 設置工事申告を入力後、申請額が表示されます
- G 充電設備、設置工事の申請額をファイルダウンロードできます
- H センターからの連絡内容が表示されます
- I 書類単位の状態が表示されます
- J 書類単位での不備・不足内容が表示されます

NeV 一般社団法人 次世代自動車振興センター powered by FastAPP ver1.7.0.8

次世代 履歴 ログアウト

メニュー表示切替 トップへ戻る 操作ガイド充電 操作ガイドV2H

【充電】公募兼交付申請一覧

管理NO 090093 申請者名 NEV工事_審査62 事業区分 (目的地充電) 商業・宿泊施設等

申請者区分 法人 (マンション管理組合法人を含む) 設置場所名称 日本橋ショッピングモール

F

充電設備補助金申請額 200,000
設置工事補助金申請額 0
充電設備設置に係る補助金申請額 (合計) 200,000

※なお、資本関係のある会社から調達を受ける場合、補助金申請額より利益相当額を削減します。

G

H

連絡事項

I

書類一覧

上から順に入力、確定して下さい。

検索結果: 19件

<<最初 <前へ 1 次へ 最後>>

書類NO	書類名称	補足説明	状態	編集	確認	受付結果 令
7300	申請に関する誓約		登録済	作成		
0100	申請者情報		登録済	作成	確認	
0200	申請者: 役員名簿		登録済	作成	確認	

J

top

$4/4$

【応募】申請に関する規約	
<p>当選者氏名 当選電話番号</p>	<p>[ID取得] 日本製シリアルペンギンメール</p>
誓約事項	
第1章 総則	
① 電子申請を行うにあたり、応募したID、パスワード（以下「PW」という）を真正に読み取れないよう厳格に管理します。漏洩・ID盗用・PW使用によって電子申請された場合は、申請者の責任とみなすことを承諾します。この手続により申請者が不正な申し込みを行ったとしても、センターに対し法的責任を負いません。	
② 登録完了の申請、受理済及び受審確定となった電子申請を行った場合は、それぞれの申請、投票または開票に関し、抽出と同時に付いた番号は、申請者の責任の下に確認し、真正な情報等となり、誤りの原因は負わねばならないことを表明し、保証します。	
③ 「匿名で参加する権利事項」(※1)も確認し、これに同意します。	
④ 抽選事業を行うための期間、抽籤後の他の公開をする場合、若しくは抽選事業の一部を第三者に委託し、又は第三者と共同して実施しようとする場合は、次の材料（必要インフラ導入費等）費が別途2週間以内の提出を要請します。	
⑤ 公開した公開情報の提供範囲等を明示します。	
⑥ 申請する公開情報および設置工事に関して、国の他の機関と重複しないように調整しています。	
⑦ 抽籤会の交付金と等しい額（10万円）（国庫金および交付金を含む）、法人費用、運搬費、交付金支払口、交付金記録簿）がオープンデータとして公開され（サービスズインフォ）に公表されることを了承します（申請者が個人の場を除く）。(※2)	
⑧ 本抽選会によりセンターが入る個人情報は、申請者への開示、抽籤金の交付などの通知及び購入、投票結果の開示にかかわる限り、そのセンターが行う調査、主に公共性や利益保護のために必要な一時的な情報提供などを目的とし、センターが定める個人情報保護方針（※3）に基づいて処理されることを了解します。	
⑨ センターから求めたID・ID番号は、公開情報の利用状況に関するデータをセンターへ送付します。	
⑩ 主として利用可能な施設等に閉鎖する申請の場合は、非公開後の設置場所に関する情報を一挙に提供することをお願いします。	
※1 クラウドエクスプローラー抽選申込入札募集決定交付制度（東京湾等事業）（開票を促してください） ※2 gdp-MPO（サービスズインフォ）とは、マイナンバー制度の活用を促進し、法人番号と組織体や自治体等の個人情報を取り扱う、とされています。開示ができるシステムです。（https://info.gdp2.jp）に掲載しています。 ※3 センターの個人情報保護方針については、センターHP（http://www.cer-pc.org/jp/index.html）に記載しています。	
<input checked="" type="checkbox"/> 以上の内容を確認の上同意し、公称集交付申請内容に間違いがないことを証明します。	



Web申請の入力・操作ガイド(充電)



操作ガイド目次

- 1.はじめに ▼
- 2.交付申請 (追加:6/16) ▼
- 7.その他 ▼

更新履歴

6/2:操作ガイドをリリースしました。

6/16: 2.交付申請 > 3)各種申請情報の入力 > 7300:『申請に関する誓約』を追加しました。

すべて表示

申請の流れ

No	項目	PDF
1	申請の流れ	

アカウントについて

No	項目	PDF
1	申請者アカウント作成の手順	
2	手続代行者、施工者アカウント作成の手順	
3	申請書の新規作成作成の手順(手続代行申請を行う場合)	
4	アカウント種別の違い	
5	アカウント情報の変更	
6	パスワード忘れの対応	

画面の説明

No	項目	PDF
1	ポータル画面の説明	

©2009 Next Generation Vehicle Promotion Center